



**MINISTÈRE
DE L'ÉDUCATION
NATIONALE
ET DE LA JEUNESSE**

*Liberté
Égalité
Fraternité*

LE SERVICE EN LIGNE ORIENTATION

**Les 4 étapes à suivre en ligne pour demander
une voie d'orientation après la 3^e**

1. Connexion au service en ligne Orientation

**Compatible avec tous types de supports, tablettes,
smartphones, ordinateurs**

**Accès avec l'ENT du collège Gérard Philipe
<https://gerard-philipe-montpellier.mon-ent-occitanie.fr/>**

COLLEGE GERARD PHILIPPE

MONTPELLIER - ACADÉMIE DE MONTPELLIER



Région académique
OCCITANIE

MENU



Se connecter

mon ent occitanie



Actualités

CLASSE DE 3^E
PARER

Report réunion d'information pour les 3èmes

Message du Principal : Attention ! La réunion d'information pour l'orientation après la 3ème a du être reportée au mardi 14 février à partir de 17h.....Lire la suite en cliquant dans l'article.

<https://gerard-philipe-montpellier.mon-ent-occitanie.fr>

Actualités culturelles et pédagogiques



7 février : Safer Internet Day, exposition au CDI

Mardi 7 février a lieu la 20ème journée mondiale pour un internet plus sûr (Safer Internet Day) : venez découvrir au CDI une exposition composée d'affiches d'Internet Sans Crainte. L'objectif est d'encourager un comportement responsable en

Connexion au service en ligne Orientation

Le compte d'un représentant légal permet de saisir les choix définitifs et de répondre aux propositions du conseil de classe.

Le compte d'un élève permet uniquement de consulter les saisies effectuées par le représentant légal.

Le compte ÉduConnect peut donner accès :

- aux démarches en ligne, comme la fiche de renseignements, la demande de bourse, etc ;
- à l'espace numérique de travail (ENT) ;
- au livret scolaire.

Je sélectionne mon profil



Représentant légal




Élève

Connexion au service en ligne Orientation


Connexion au portail Scolarité services avec mon compte EduConnect.

Accès avec l'identifiant et le mot de passe transmis par le chef d'établissement.

 **ÉduConnect** ← Changer de profil

Le compte ÉduConnect peut donner accès :

- aux démarches en ligne, comme la fiche de renseignements, la demande de bourse, etc ;
- à l'espace numérique de travail (ENT) ;
- au livret scolaire.


 Représentant légal

Je me connecte avec mon compte ÉduConnect

Identifiant Identifiant oublié ? →

Identifiant au format p.nomXX

Mot de passe Mot de passe oublié ? →




Se connecter

[Je n'ai pas de compte →](#)

ou

Je me connecte avec FranceConnect

 S'identifier avec FranceConnect

[Qu'est-ce que FranceConnect ? ↗](#)

FranceConnect vous permet d'accéder à de nombreux services de l'État en utilisant un compte dont vous disposez déjà. Utilisez-le pour ÉduConnect !

X MENU

Gestion de l'établissement

+ Établissement

+ Services personnels

+ Pédagogie

— **Scolarité**

Fiches élèves

Téléservices

Pronote

Classe virtuelle CNED

+ Publication

COLLEGE GERARD PHILIPPE

Mes portails ▾



Derniers messages

Vous n'avez pas de nouveau message.

Prochains évènements

[Accéder à l'agenda](#)

Votre agenda personnel ne contient aucun évènement à venir.

Annonces



Académie de Montpellier
23 janvier 2023

Semaine d'actions vers un numérique durable

[Plus d'information](#)

[Actualités](#) [Blogs & Forums](#) [RSS](#)

COLLEGE GERARD PHILIPPE



Report réunion d'information pour les 3èmes

Message du Principal : Attention ! La réunion d'information pour l'orientation après la 3ème a du être reportée au mardi 14 février à partir de 17h.....Lire la suite en cliquant dans l'article.

il y a 1 semaine

Accès aux services en ligne dans le menu [Mes services.](#)

Vous avez un ou plusieurs enfants scolarisés à l'école élémentaire, au collège ou au lycée...

Vos services en ligne sont dans le menu [Mes services.](#)

Retrouvez sur le portail [Scolarité Services](#) toutes les informations dont vous avez besoin pour suivre la scolarité et réaliser rapidement certaines démarches en ligne.

Vous pouvez par exemple...

Dès l'école élémentaire :

- Consulter le livret du CP à la 3e et télécharger notamment les diverses attestations présentes
- Si votre enfant entre en 6e : l'inscrire dans son collège (s'il propose le service)

À partir du collège :

- Vérifier vos informations personnelles ainsi que celles de votre enfant et, si besoin mettre à jour vos données (adresse, téléphone, courriel, etc.)
- Faire une demande de bourse
- Suivre la phase d'orientation en fin de 3e
- ...d'autres services peuvent être proposés par l'établissement de votre enfant

Progressivement, le portail [Scolarité Services](#) s'enrichira de nouvelles fonctionnalités pour faciliter votre quotidien.

Vos services en ligne sont dans le menu [Mes services.](#)

Connexion au service en ligne Orientation

Sur la page d'accueil de Scolarité services je clique sur Orientation à partir de la date indiquée par le chef d'établissement.



Mes services



| ⓘ Actualités

 **Bourse de lycée**

 **Orientation**

 **Affectation**

 **Fiche de renseignements**

| Message de l'établissement

Bienvenue sur Scolarité services.

Une question, besoin d'aide ?

Assistance 

2. Saisie des choix PROVISOIRES

Présentation de chaque phase pour repérer les différentes étapes.

Mes services


- Actualités
- Bourse de lycée
- Orientation**
- Affectation
- Fiche de renseignements
- Paiement des factures

Phase provisoire
Intentions
Courant 2^e trimestre

Phase provisoire
Avis provisoires
Après le conseil de
classe du 2^e
trimestre

Phase définitive
Choix définitifs
Courant 3^e trimestre

Phase définitive
Propositions
Après le conseil de
classe du 3^e
trimestre

Vous choisissez une ou plusieurs voies d'orientation parmi les possibilités suivantes :

- 2^{de} générale et technologique ;
- 2^{de} professionnelle ;
- 1^{re} année de CAP.

Le conseil de classe du deuxième trimestre indiquera pour chaque voie d'orientation demandée son avis (favorable, réservé ou défavorable).
Vous pourrez consulter l'avis du conseil de classe et en accuser réception.
Les intentions d'orientation et les avis provisoires du conseil de classe sont indicatifs et sont le début d'un dialogue qui prépare le choix définitif.

Pour préparer son projet d'orientation votre enfant peut s'informer :

- au CDI et au CIO ;
- sur le site de l'Onisep [ici](#) ;
- sur le site « l'orientation en 3^e et l'affectation en lycée » [ici](#).

Je formule des choix provisoires d'orientation

Saisie des choix provisoires

Le bouton « Je saisis les intentions d'orientation » ouvre une pop-up qui permet la sélection d'une voie d'orientation, les choix doivent être validés pour être enregistrés.

① Actualités

🎓 Bourse de lycée

| ② Orientation

③ Affectation

📄 Fiche de renseignements

💰 Paiement des factures

Phase provisoire

Intentions

Courant 2^e trimestre

Phase provisoire

Avis provisoires

Après le conseil de classe du 2^e trimestre

Phase définitive

Choix définitifs

Courant 3^e trimestre

Phase définitive

Propositions

Après le conseil de classe du 3^e trimestre

Vous choisissez une ou plusieurs voies d'orientation parmi les possibilités suivantes :

- 2^{de} générale et technologique ;
- 2^{de} professionnelle ;
- 1^{re} année de CAP.

Le conseil de classe du deuxième trimestre indiquera pour chaque voie d'orientation demandée son avis (favorable, réservé ou défavorable).
 Vous pourrez consulter l'avis du conseil de classe et en accuser réception.
 Les intentions d'orientation et les avis provisoires du conseil de classe sont indicatifs et sont le début d'un dialogue qui prépare le choix définitif.

Pour préparer son projet d'orientation votre enfant peut s'informer :

- au CDI et au CIO ;
- sur le site de l'[Onisep](#) ;
- sur le site « l'orientation en 3^e et l'affectation en lycée ».

Je saisis les intentions d'orientation

Le bouton « + Ajouter une intention » ouvre une pop-up qui permet la sélection d'une voie d'orientation, les choix doivent être validés pour être enregistrés.

① Actualités

🎒 Bourse de lycée

| ② Orientation

③ Affectation

📄 Fiche de renseignements

💰 Paiement des factures

Intentions d'orientation

Deuxième trimestre
DEMANDE(S) DES REPRÉSENTANTS LÉGAUX / Intention(s) d'orientation.

①

Vous devez valider vos intentions afin qu'elles soient prises en compte.

Vous devez obligatoirement saisir une voie d'orientation.
Vous pouvez en saisir jusqu'à 3.
Leur ordre d'affichage correspond à votre ordre de préférence.

+ Ajouter une intention

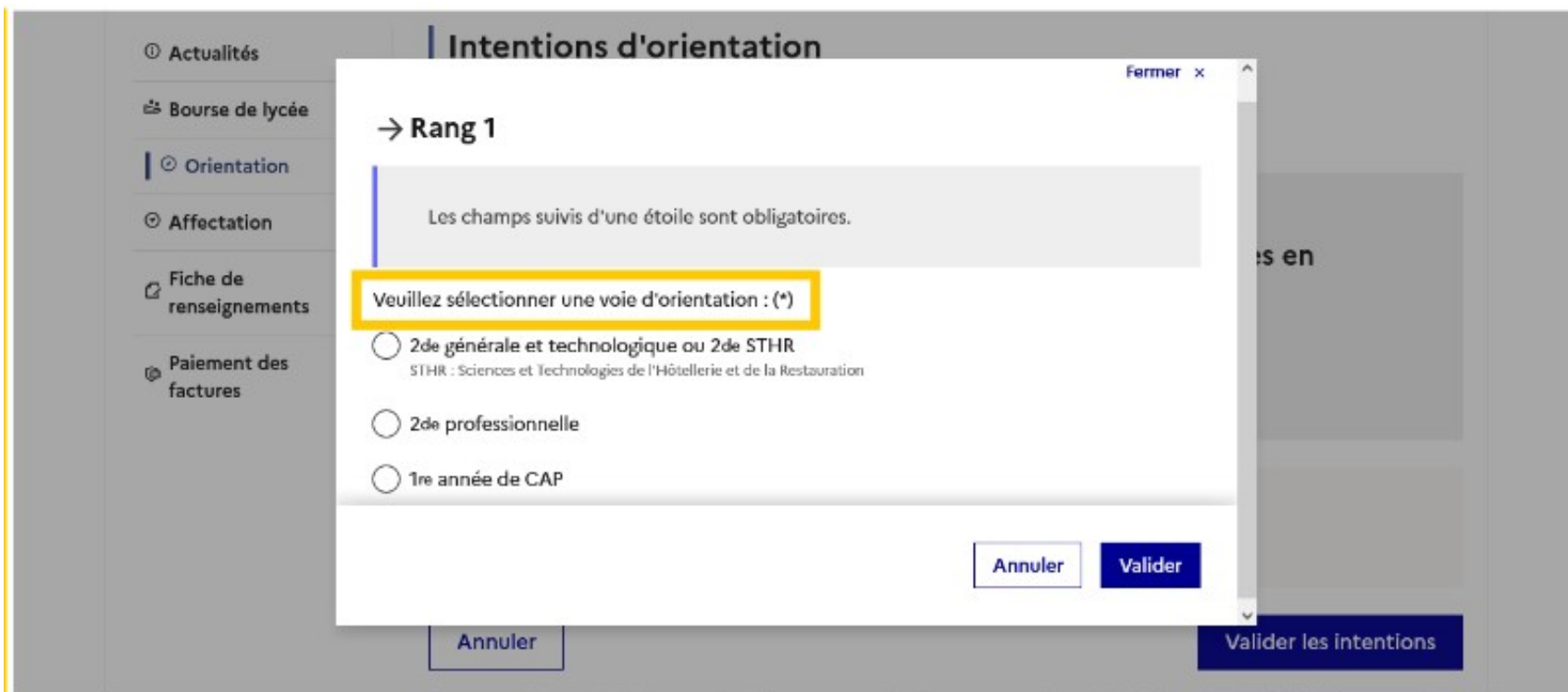
Annuler

Valider les intentions

Cette procédure de dialogue ne s'applique pas au redoublement exceptionnel décidé par le chef d'établissement, ni aux parcours particuliers hors système éducatif (services médicalisés, sociaux...) pour lesquels une procédure spécifique existe par ailleurs. Si vous êtes dans une de ces situations, veuillez contacter le chef d'établissement.

Saisie des choix provisoires

La sélection d'une voie se fait dans l'ordre de préférence, il est possible de les modifier jusqu'à la fermeture du service en ligne Orientation à la date indiquée par le chef d'établissement.



The screenshot shows a web interface with a sidebar on the left containing menu items: 'Actualités', 'Bourse de lycée', 'Orientation' (highlighted), 'Affectation', 'Fiche de renseignements', and 'Paiement des factures'. The main content area displays a modal titled 'Intentions d'orientation' with a 'Fermer x' button in the top right corner. Inside the modal, the heading '→ Rang 1' is followed by a note: 'Les champs suivis d'une étoile sont obligatoires.' Below this, a yellow box highlights the instruction 'Veuillez sélectionner une voie d'orientation : (*)'. Three radio button options are listed: '2^{de} générale et technologique ou 2^{de} STHR' (with a sub-note 'STHR : Sciences et Technologies de l'Hôtellerie et de la Restauration'), '2^{de} professionnelle', and '1^{re} année de CAP'. At the bottom of the modal are 'Annuler' and 'Valider' buttons. In the background, a 'Valider les intentions' button is visible at the bottom right of the page.

3. Validation des choix provisoires

Validation des choix provisoires

↑

Rang 1
2^{de} générale et technologique ou 2^{de} STHR

↓

↑

Rang 2
2^{de} professionnelle
Spécialité(s) ou famille(s) de métiers : Hôtellerie restauration, relation client ou numérique
Statut : apprenti, scolaire

↓

+ Ajouter une intention

Annuler

Valider les intentions

Le récapitulatif des choix doit être validé pour être enregistré.

Validation des choix provisoires

Un courriel avec le récapitulatif des choix est transmis à chaque représentant légal.

Fiche de renseignements

Paiement des factures

Livret scolaire du CP à la 3e

VOS INTENTIONS ONT BIEN ÉTÉ VALIDÉES

Un courriel de confirmation va être envoyé aux représentants légaux si une adresse électronique valide est indiquée dans leur fiche de renseignements.
Vous pouvez modifier vos demandes d'orientation jusqu'à la fermeture du service en ligne.

“ Nous souhaitons pour la rentrée prochaine :

Rang 1

2^{de} professionnelle

Spécialité(s) ou famille(s) de métiers : Hôtellerie restauration, relation client ou numérique

Statut : apprenti, scolaire

Rang 2

1^{re} année de CAP

Spécialité : Aéronautique ou boulanger

Statut : apprenti, scolaire

Rang 3

2^{de} générale et technologique ou 2^{de} STHR

Le bouton Modifier les intentions active la modification

Modifier les intentions

Le représentant peut modifier ses saisies jusqu'à la date de fermeture du service indiquée par le chef d'établissement

4. Réponse aux propositions du conseil de classe

Réponse aux propositions du conseil de classe

L'un ou l'autre des représentants légaux peut répondre aux propositions du conseil de classe.

Mes services


- Actualités
- Bourse de lycée
- Orientation**
- Affectation
- Fiche de renseignements
- Paiement des factures

Phase provisoire
Intentions
Courant 2^e trimestre

Phase provisoire
Avis provisoires
Après le conseil de
classe du 2^e
trimestre

Phase définitive
Choix définitifs
Courant 3^e trimestre

Phase définitive
Propositions
Après le conseil de
classe du 3^e
trimestre

Après avoir pris connaissance de l'avis du conseil de classe, vous accusez réception des avis provisoires. Pour préparer votre choix définitif, vous pouvez prendre rendez-vous avec le professeur principal et le psychologue de l'éducation nationale.

La participation aux journées portes ouvertes des lycées et aux salons d'orientation permet de poursuivre la réflexion. A partir du mois d'avril, vous pouvez consulter dans le service en ligne Affectation les offres de formation après la 3^e pour vous informer.

Je consulte et j'accuse réception des avis provisoires du conseil de classe